

CCTV 스마트폰 웹뷰어 설정 방법

CCTV 전국설치연합
www.cctvadd.co.kr

1


설치현장에 있는 모뎀 or 공유기와 녹화기를 랜선으로 연결하십니다.
모뎀 or 공유기와 녹화기쪽의 led 등이 점멸함을 확인합니다.
연결이 제대로 안되었을시 스마트폰 웹뷰어를 이용하실수 없습니다.

2

안드로이드 : 스마트폰의 play store 에서 gdmss 검색하여 **gDMSS Lite** 를 설치합니다.
ios : 스마트폰의 App Store 에서 **iDMSS Lite** 를 검색하여 설치합니다

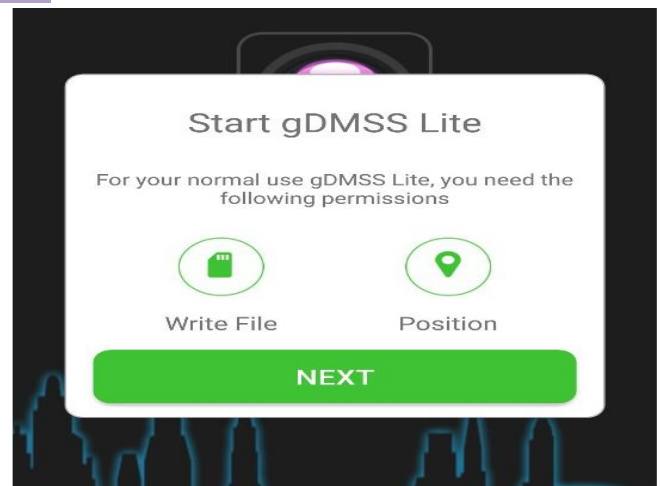
3

어플 설치



4

설치시 NEXT



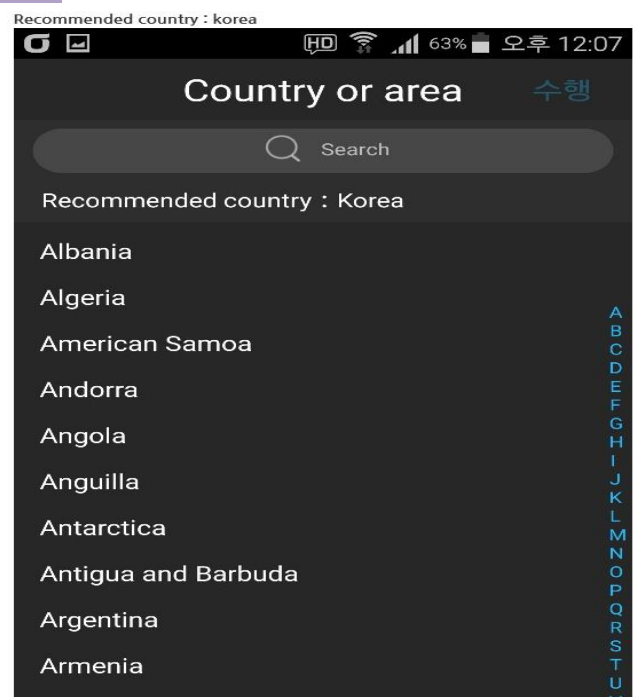
5

설치시 허용



6

Korea 메뉴터치후 오른쪽상단 수행버튼
선택합니다



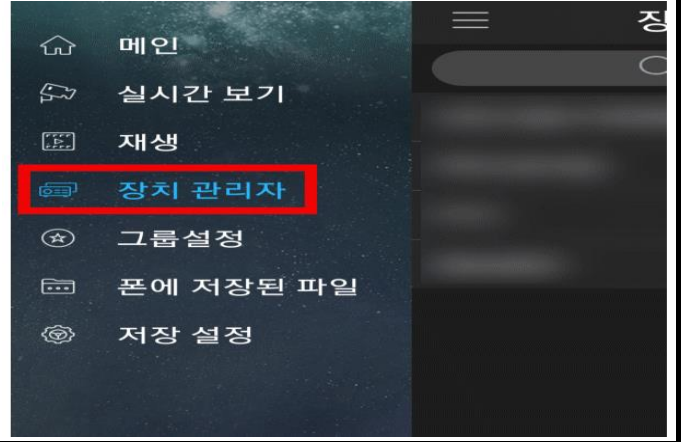
CCTV 스마트폰 웹뷰어 설정 방법

CCTV 전국설치연합
www.cctvadd.co.kr

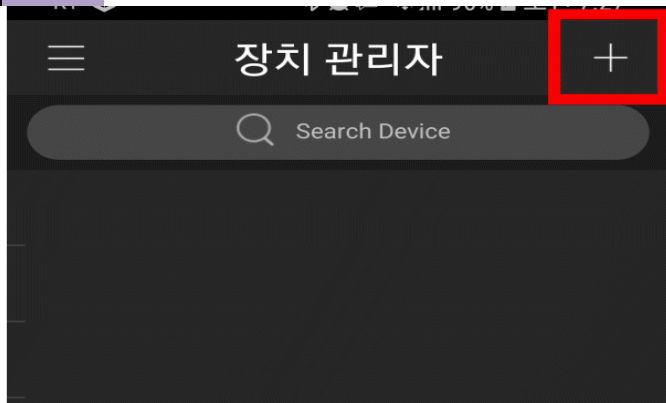
7 상단의 카메라 선택



8 왼쪽 상단 중간의 장치관리자 선택



9 장치관리자에서 우측 상단의 + 선택



10 유선 디바이스선택



11 P2P 선택



12 이름 :임의지정 / SN : QR코드스캔 비번 : 녹화기 비번 입력 /라이브뷰시작

